



SMA製品登録

アカウント登録・製品登録・延長保証登録 マニュアル

システム所有者様向け

2023年7月

SL230725-1



1. アカウントの作成
2. SMA製品登録
3. 製品登録後の確認
4. 延長保証の登録
5. システム所有者様 発電所リリース承認プロセス



SMA保証

アカウントの作成

システム所有者様向け



アカウントの作成 ステップバイステップチュートリアル



ここでは、アカウントの作成方法について簡単に説明します。

簡単ですので3分ほどで完了します！
アカウントがあれば、SMA製品登録やオンラインサービスセンターなど、多くの便利なサービスにアクセスできます。

すでにオンラインサービスセンターにアクセス可能な場合は新しくアカウントを作成せずに、すでにあるアカウントをご使用ください。直接、製品登録に進めます。

さあ、始めましょう！

SMA の製品登録 に移動します。

Link:

<https://my.smaservice.com/s/?language=ja>



アカウントの作成 ステップバイステップチュートリアル



右上のLogin をクリックし、ログイン画面で「Not a member」をクリックし、アカウント作成画面に入ります。

または以下のリンクより直接アカウント作成画面に入ることができます。

Link:

https://my.sma-service.com/s/login/SelfRegister?language=en_US&startURL=%2Fs%2Fproduct-registration%3Flanguage%3Dja&t=1690268249419

アカウントの作成

ステップバイステップチュートリアル



ユーザーの正しいプロフィールを選択します。

太陽光発電システムのオーナーである場合は必ず「ユーザーグループ」で「システム所有者」を選択、販売店様・施工業者様は「施工業者」を選択してください。

次に性別を選択して連絡先情報を入力します:

- 名
- 姓
- メールアドレス
- 電話番号

SMAとのやり取りで使う言語も設定できます。

「次へ」をクリックします。



1 2 確認

*ユーザーグループ

選択

*性別

選択

*名

*姓

*メールアドレス

*電話番号

*言語

English

お探しの言語が見つかりませんか?

戻る

次へ

すでにユーザーアカウントをお持ちですか?

アカウントの作成 ステップバイステップチュートリアル



住所を入力し、国を選択します。

サービスの利用規約および個人情報の保護方針を読みます。それぞれ1つ目と2つ目のボタンを右にスライドすると同意したことになります。

「SMAニュースレター」を受信したい場合は、3つ目のボタンをスライドします

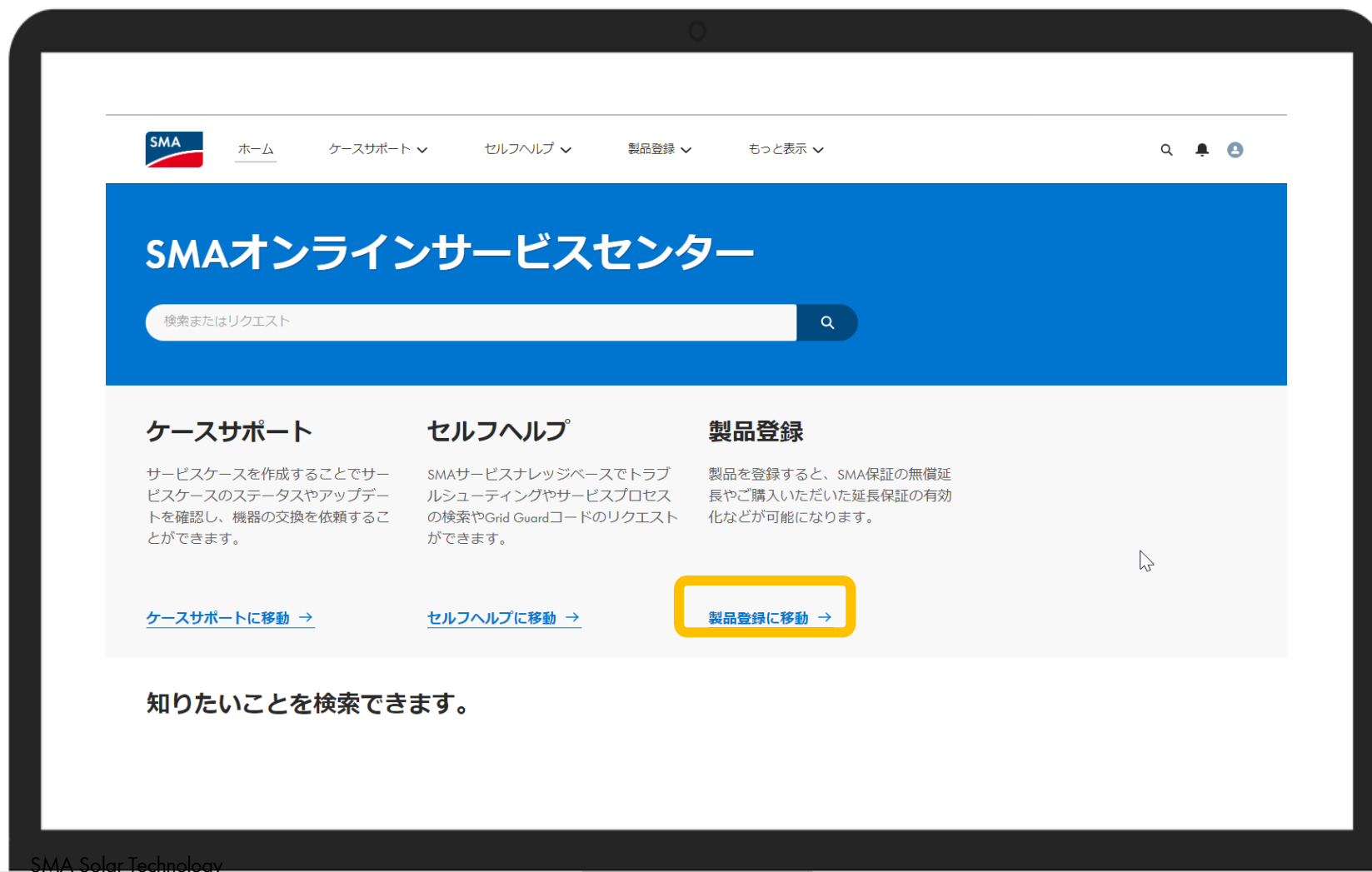
「送信」をクリックすると、メールアドレスに入力したアドレスに確認メールが送信されます。

アカウントを有効にするには、確認メールのリンクをクリックする必要がありますのでご注意ください。

24時間以内に確認メールが届かない場合は迷惑メールフォルダをご確認ください。

これで完了です!

アカウントの作成 ステップバイステップチュートリアル



アカウントが作成され、受信したメールで確認されると、ログインが可能になり、こちらの画面が表示されます。「製品登録へ移動」をクリックします。



SMA製品登録

システム所有者様向け



SMA製品登録

ステップバイステップチュートリアル



下にスクロールして太陽光発電プラントを設置している国を選択します。

SMA ホーム ケースサポート セルフヘルプ 製品登録 もっと表示

SMA 製品登録

ここでは、お使いのSMA製品を素早く簡単に登録し、ご登録による次の各種メリットをご利用いただけます。

- 保証は納入日ではなく試運転調整日から開始となります。試運転調整から12か月以内にSMA製品をご登録いただくだけで保証日更新のお手続きは完了です。
- SMA製品の保証に関する情報をひとまとめでいつでもご覧いただけます。
- 簡単なクリック操作で、SMA延長保証をすぐに有効化できます。

SMA製品のご登録に必要なもの：

- 製造番号（複数のSMA製品を連続でご登録いただけます）
- パワーコンディショナの試運転調整日または連係日

直ぐに登録する

製品登録を開始してください

日本

製品登録は多くの国でしていただけます。リストにシステムの設定場所が表示されない場合、誠に恐れますが、こちらで製品をご登録いただくことはできません。

次へ

「次へ」をクリックします。

SMA製品登録 ステップバイステップチュートリアル



SMA製品登録ページによるこそ！

パワーコンディショナ市場の顧客向けにさらに充実したサービスや強化セキュリティを提供していただけるよう、こちらのセクションをご用意いたしました。

顧客のSMA製品をご登録いただくと、次のことが可能になります。

- ・試運転調整日から起算する最適な期間で保証をご利用いただけるよう、顧客のSMAメーカー保証開始日を更新。
- ・SMA延長保証を有効化。

SMA製品のご登録手続きは数分で完了します。お手続きには以下に記載の情報が必要です。

- ・顧客の連絡先情報
- ・SMA製パワーコンディショナの製造番号（複数のSMA製パワーコンディショナを一つずつ順番にご登録いただけます）
- ・パワーコンディショナの試運転調整日または連係日

直ぐに登録する

注意：顧客に代わって製品の登録手続きを完了すると、顧客に自動的に登録通知メールが届きます。顧客からの登録をいただけない場合、登録は承認されません。

※取引条件が適用されます

太陽光発電システムの所有者はどなたですか？

※太陽光発電システムの所有者は

- ☒ 私の顧客です。顧客に代わって、私が製品登録を行います。
- ☐ 私は、私が就業する会社です（私が会社に代わって、太陽光発電システムの登録を行います）。

前へ

次へ

インストーラーでログインしている場合はこのような選択肢が出てきます。

「私です／私が就業する会社です（私が会社に代わって、太陽光発電システムの登録を行います）」を選択します。

※登録者様とは別にオーナー様がいる場合は「私の顧客です。顧客に代わって私が製品登録を行います。」を選択し、インストーラー用マニュアルをご確認下さい。

「次へ」をクリックします。

SMA製品登録

ステップバイステップチュートリアル



保証日更新のお手続きは完了です。

- SMA製品の保証に関する情報をひとまとめでいつでもご覧いただけます。
- 簡単なクリック操作で、**SMA延長保証**をすぐに有効化できます。

SMA製品のご登録に必要なもの：

- 製造番号（複数のSMA製品を連続でご登録いただけます）
- パワーコンディショナの試運転調整日または連係日

直ぐに登録する

※ 取引条件が適用されます

製品登録を開始してください

*太陽光発電システムの名前（お好きな名前を付けられます）

test system 1

*システム設置場所の番地システム設置場所の番地

芝3-23-1

*郵便番号

105-0014

*市町村

港区

都道府県

Tokyo-to

前へ

次へ

アカウント登録時のデータが
あらかじめ表示されます。

太陽光発電システムには必ず名前を付けてください。

次に発電所の住所を正確に入力してください。

アカウント作成時に入力した住所があらかじめ表示されますので、必要に応じて変更をしてください。

後から変更することはできません。

「次へ」をクリックします。

SMA製品登録

ステップバイステップチュートリアル



ここでは、お使いのSMA製品を素早く簡単に登録し、ご登録による次の各種メリットをご利用いただけます。

- 保証は納入日ではなく試運転調整日から開始となります。試運転調整から12か月以内にSMA製品をご登録いただくだけで保証日更新のお手続きは完了です。
- SMA製品の保証に関する情報をひとまとめでいつでもご覧いただけます。
- 簡単なクリック操作で、[SMA延長保証](#)をすぐに有効化できます。

SMA製品のご登録に必要なもの：

- 製造番号（複数のSMA製品を連続でご登録いただけます）
- パワーコンディショナの試運転調整日または連係日

直ぐに登録する

* 取引条件が適用されます

「次へ」をクリックして、太陽光発電システムに装置を追加してください。

手続きを進めるため、製造番号と試運転調整日をお手元にご用意ください。後で、「マイ太陽光発電システム」から装置を追加することもできます。

次へ

製造番号(シリアル番号)、試運転調整日 (SMA製品が稼働した日)は必ず手元に置いておいてください。もし、この情報をお持ちでない場合は施工者に確認してください。

「次へ」をクリックします。

SMA製品登録

ステップバイステップチュートリアル



④ 太陽光発電システムの名前

test system 1

太陽光発電システムの名前
test system 1

登録日
2022/06/16

番地

芝3-23-1

郵便番号

105-0014

市町村

港区

都道府県

Tokyo

国

日本

追加情報

登録者

施工者の氏名

施工者のEメールアドレス

施工者の電話番号

この太陽光発電システムにパワーコンディショナを追加

④ 製造番号と試運転調整日を入力:

test system 1

* 製品の製造番号 (製品の銘板をご確認ください)

1910092328

* 試運転調整日

2022/06/01

SMA延長保証のアクティベーションコード

SMA延長保証のアクティベーションコードをご購入されている場合は、以下で追加していただけます。なお、後から「マイ製品」ページでアクティベーションコードを追加していただくことも可能です。

アクティベーションコード

発電所のパワーコンディショナを交換されている場合は、交換後のシリアル登録をお願いいたします。アクティベーションコードは必ず交換後のシリアルに
対し登録をしてください。もし初回登録後に交換されている場合は販売店又は
SMAジャパン(info@sma-japan.com) にご連絡ください。

次へ

太陽光発電システムを削除

登録製品 (0)

左側には、保存した基本情報が表示されます。すべての情報があるかどうか、また正しいかどうかを確認してください。

右側で、SMA製品の製造番号(シリアル番号)と試運転調整日 (SMA製品が稼働した日)または関係日を入力してください。

延長保証を購入してアクティベーションコードを入手している場合は、ここに入力してください。

※アクティベーションコードの入力については「延長保証の登録」をご確認ください。

SMA製品登録

ステップバイステップチュートリアル



☑ 太陽光発電システムの名前

test system2

太陽光発電システムの名前	登録日
test system2	2022/06/16

番地
芝

郵便番号
105-0014

市町村
港区

都道府県
Tokyo

国
日本

追加情報

登録者
Kage

施工者の氏名

施工者のEメールアドレス

施工者の電話番号

装置はシステムにすでに追加されています。
Serial number: 1910092328
製品識別: SB4500TLJP-22-MP

メーカー保証
開始: 2022年6月1日

- ☑ 製品登録完了
- ☑ SMAメーカー保証開始日更新完了
- SMA延長保証有効化完了

*次に何をしますか?
☐ この太陽光発電システムで別の製品を登録する
☒ 製品登録を完了する

次へ

太陽光発電システムを削除

登録製品 (0)

メーカー保証の開始日が前のステップで入力した日付 (試運転調整日) と一致しない場合は、[関係証明書または試運転調整レポートをWarranty@SMA.deに送信してください](mailto:Warranty@SMA.de) (サンプルメールは次のページをご覧ください)。SMAにて情報を更新します。有効と見なされる書類は、請求書 または電力会社からの証明書です。

有効になった保証プランには緑のチェックマークが付けられます。

登録する機器が1台のみの場合は「製品登録を完了する」をクリックして終了します。

登録する機器が複数の場合は「この太陽光発電システムで別の製品を登録する」をクリックして同じ手順を繰り返します。

SMA製品登録

ステップバイステップチュートリアル



メーカー保証開始日の証明書の提出を求められた場合は、以下の英文メールをコピーし、シリアルナンバー、保証開始日を追記の上SMAまで連絡をしてください。

送信先: Warranty@SMA.de

以下は、電子メールの一例です:

Hello,

I have registered the following inverter.

In the registration process I was asked to prove the commissioning date and send it to this e-mail address. Enclosed is the proof of commissioning with a request for adjustment.

Serial Number: シリアルナンバーを追記

Commissioning date: コミッショニング日または連係日を追記(提出する証明書にある日付)

Yours sincerely,

SMA製品登録

ステップバイステップチュートリアル



☐ 太陽光発電システムの名前

test sysytem 7 installer

太陽光発電システムの名前
test sysytem 7 installer

番地
111

郵便番号
111

市町村
111

都道府県
東京都

国
日本

> 追加情報

登録日
2022/07/01

製品登録が完了しました。保証期間は24時間以内に更新されます。更新が完了次第、メールによる完了通知が届きます。

完了

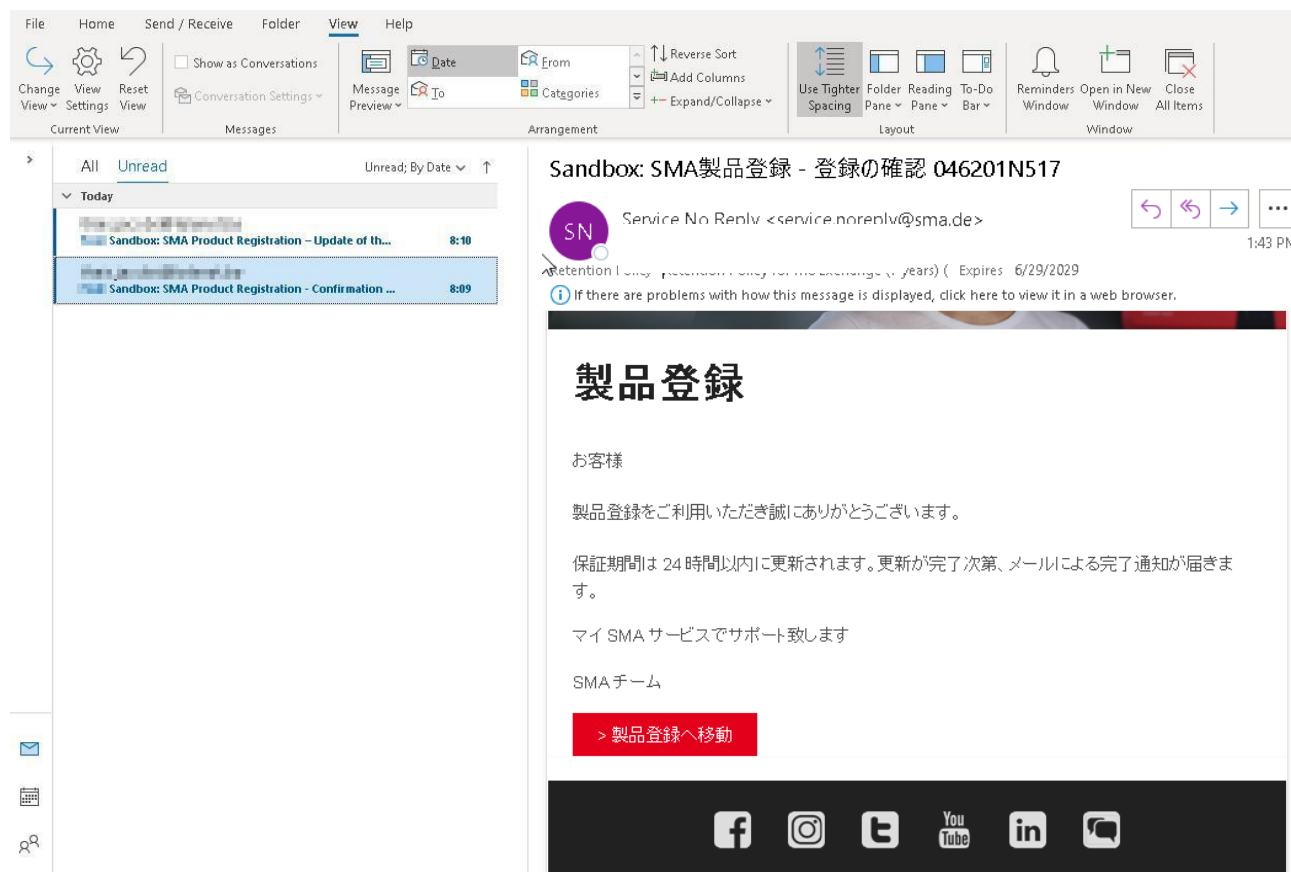
太陽光発電システムを削除

製品登録の最後のページまで来ました。

「完了」をクリックします。

SMA製品登録

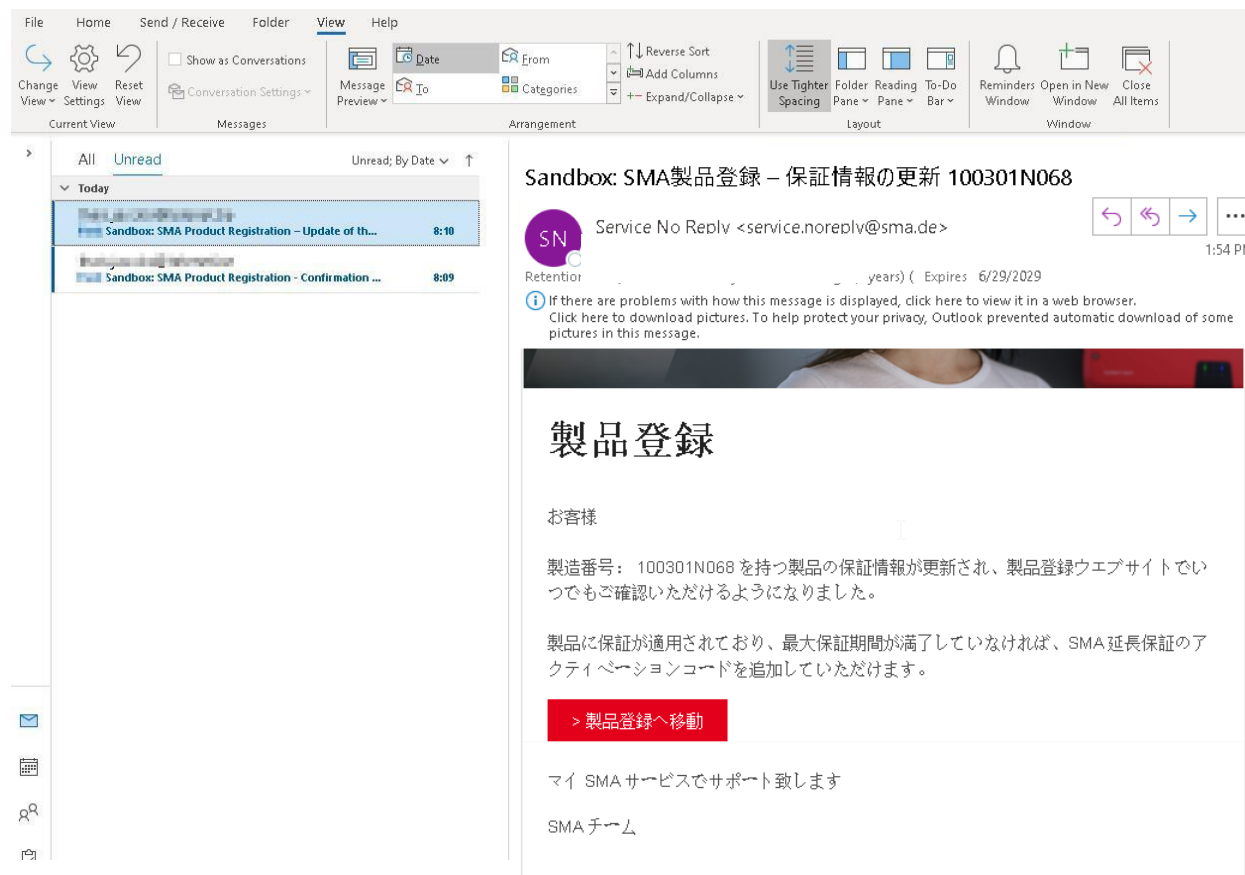
ステップバイステップチュートリアル



登録が正常に完了したことを示す
確認メール (完了通知) が届きます。

届かない場合は、迷惑メールフォル
ダも確認してください。

SMA製品登録 ステップバイステップチュートリアル



その後、24時間以内に、保証期間
が変更されたことを示すメールも届
きます。

届かない場合は、迷惑メールフォル
ダも確認してください。

24時間以降内に再度ログインし、
「マイ太陽光システム」または「登録
済みのマイ製品」から入力した保証
期間が反映されているかご確認い
ただくことができます。



製品登録後の 確認



SMA製品登録

登録システム・製品の確認



メーカー保証の適用期間の確認、保証の延長を行う場合は、アカウントにログインし「製品登録」→「登録済みのマイ製品」の順にクリック。

製品の追加登録を行う場合は、製造番号と試運転調整日をお手元にご用意ください。

SMA製品登録

登録システム・製品の確認



登録済み製品

登録済み製品はこちらに表示されています。
詳細を表示または製品にSMA延長保証を追加するには、製造番号をクリックしてください。

[新しい太陽光発電システムを登録する →](#)

[既存の太陽光発電システムに新しい製品を登録する →](#)



このリストを検索...

	製品の名前 ↑	製品の製...	メーカー保証の開始	メーカー保証の...	延長保証...	延長保証...	太陽光発電システム	作成日
1	SB4500TLJP-22-MP	1910113551	2022/03/02	2032/03/01	2032/03/02	2042/03/01	Test-3	2022/01
2	SB4500TLJP-22-MP	1910113429	2022/03/22	2032/03/21			Test-3	2022/01
3	SB4500TLJP-22-MP	1910092328	2022/06/01	2032/05/31			test system2	2022/06
4	SB4500TLJP-22-MP	1910092051	2022/06/01	2032/05/31			test system2	2022/06
5	SB4500TLJP-22-MP	1910113675	2020/03/18	2030/03/17			test system3	2022/06
6	SB4500TLJP-22-MP	1910114283	2020/03/18	2030/03/17			test system3	2022/06
7	SB4500TLJP-22-MP	1910113731	2020/03/18	2030/03/17			test system3	2022/06
8	SB4500TLJP-22-MP	1910113458	2022/03/01	2032/02/29			test system5	2022/06
9	SB4500TLJP-22-MP	1910113949	2022/03/01	2032/02/29			test system5	2022/06
10	SB4500TLJP-22-MP	1910113939	2022/03/01	2032/02/29			test system5	2022/06
11	SB4500TLJP-22-MP	1910092090	2022/06/01	2032/05/31			テスト発電所 1	2022/06

こちらから、該当シリアルをクリック
いただくと、SMA製品の保証に関する
情報をご覧いただけます。

SMA製品登録

登録システム・製品の確認



登録システムから検索をしたい場合は、アカウントにログインし「製品登録」→「マイ太陽光発電システム」の順にクリックします。

SMA製品登録

登録システム・製品の確認



登録済み太陽光発電システム

ご登録済みの太陽光発電システムはこちらに表示されています。詳細を表示または太陽光発電システムに製品を追加登録するには、太陽光発電システムの名前をクリックしてください。

[新しい太陽光発電システムを登録する→](#)

このリストを検索										
太陽光発電システムの名前 ↑	番地	郵便番号	市	区	国	所有者	システム	登録	作成	操作
1 Test0914 for owner	12345...	123-4...	Misat...	Tokyo	大韓...	Instal...	Appro...	2021/...	2021/...	Install...
2 Test-3	111	550-111	大阪市	大阪府	日本	Instal...	Appro...	2022/...	2022/...	Install...
3 test system 1	芝3-23-1	105-0...	港区	Toky...	日本	Owner		2022/...	2022/...	Kigo K...
4 test system 2	芝	105-0...	港区	Toky...	日本	Owner		2022/...	2022/...	Kigo K...
5 test system 3	芝	105-0...	港区	Toky...	日本	Owner		2022/...	2022/...	Kigo K...
6 test system 5	1111	111-111	港区	芝	日本	Instal...	Appro...	2022/...	2022/...	Install...
7 test system 6 South Korea	芝	105-0...	港区	Toky...	大韓...	Owner		2022/...	2022/...	Kigo K...
8 test system 7 installer	111	111	111	東京都	日本	Instal...	Appro...	2022/...	2022/...	Kigo K...

「マイ太陽光システム」から、該当のシステムをクリックし、登録したシステム内容や製品の保証に関する情報の確認、新しい製品を追加することが可能です。



延長保証の登録



SMA製品登録 延長保証の登録



保証の延長を行う場合は、アカウントにログインし

「登録済みのマイ製品」タブを選択し、該当のシリアルを選択します。

または「マイ太陽工発電システム」から延長保証を追加するシステムを選択し、シリアルをクリックします。

SMA製品登録

延長保証の登録



シリアル情報画面の右側「SMA延長保証のアクティベーションコード」の欄に事前に購入したアクティベーションコードを入力します。

アクティベーションコードは事前に販売店より購入が必要です。

入力して「次へ」をクリックします

以下がアクションコードのサンプルです。必ず製品の電力レベル・延長期間・サービスレベルがっているか入力前にご確認ください。入力後に取り消しはできません。

SMAの延長保証

アクティベーションコード

劉雲龍

この度はSWA延長保証にご加入いただき、誠にありがとうございます。mySWAの製品登録お手続き時に下記アクティベーションコードを入力いただくこと、パワーコンディショナの保証期間が延長されます。なお、このコードをご使用になれるのは一度のみですのでご注意ください。パワーコンディショナの電力レベルとコードの電力レベルが一致していなければ、コードを有効にすることはできません。

$$79.25\% + 60\% = 2.16 \times 10^{-1} = 2.16 \times 10^{-1} \times 10^{-1} = 2.16 \times 10^{-2} = 2.16\%$$

電力レベル: 11kW・25kW

サービスレベル: Active

期間(年): +5

Copyright © 2007 John Wiley & Sons, Ltd.

アップティバースコンゴードを使用してパーソナルコンティンユアの保護を延長するには、以下の手順でお手続きしていただく必要があります。

1. 本YMAの製品登録からお使いの製品をご登録ください。

2 製品登録手続き中に、延長保証のアクティベーションコードを入力してください。

3.製品をご登録済みの場合は、<http://www.my.sma-service.com/s/product-registration> にログインし

て、「マイス陽光発電システム」でコードを再始化してください。

・コードの有効化は、保証が有効な場合にのみ可能です。

・保証対象範囲は、設置する国によって異なります。

*詳しくは、SMAホームページの保証条件ページをご覧ください。 <http://www.my.sma-j-service.com/s/product-registration>

SMAはアクティベーションコードの紛失や、お客様がご指定になられたメールアドレスに送信後に生

じた損害には一切責任を負いません。

SMA製品登録

延長保証の登録



登録製品

1910113458

製品の製造番号

1910113458

製品の名前

SB4500TLJP-22-MP

試運転調整日

2022/03/01

太陽光発電システム

[test_system5](#)

登録者

[Installer Yoko](#)

登録日

2022/06/20

製品登録のステータス

☑ 製品登録完了

☑ SMAメーカー保証開始日更新完了

○ SMA延長保証有効化完了

保証情報

メーカー保証の開始

2022/03/01

メーカー保証の終了

2032/02/29

延長保証の開始

延長保証の終了

情報：ご登録前に任意でご購入済み（アクティベーションコードなし）の延長保証につきましては、製品ご登録前に開始日と終了日が元々決められており、試運転調整日とは異なる場合があります。この日付は当社側で調整させていただきますが、受注のタイミングによって、このお手続きに数日お時間をいただくこともございますので予めご了承ください。

SMA延長保証のアクティベーションコード

パワーコンディショナの保証を延長するには、ここにアクティベーションコードを入力してください。

* アクティベーションコード

MDAwMDcwNjg0NzAwMDA0MDAwMDAwMTc4MTAxMDVD

☒ 私は、SMA保証契約の規約に同意します。

試運転調整日から12か月以内に装置をご登録にならず、装置のメーカー保証期間がアクティベーションコードを使用する時点でまだ満了していなければ、アクティベーションコードをご使用後に装置のメーカー保証の有効期限を5年延長いたします。アクティベーションコードのご購入を取り止められるか、またはアクティベーションコードをご使用後に延長保証契約を解約なさる場合は、この手続きで付与されたメーカー保証の延長期限は無効となり、メーカー保証は装置に適用される保証期間の満了をもって終了します。これにより、その他の装置に対してメーカー保証を延長する資格がお客様や第三者に与えられることはありません。

次へ

Activation Codes (0)

「私は、SMAの保証契約の規約に同意します」にチェックを入れ

「次へ」をクリックします

SMA製品登録

延長保証の登録



製品登録が完了しました。保証期間は24時間以内に更新されます。更新が完了次第、メールによる完了通知が届きます。

完了



Activation Codes (0)

登録されたアクティベーションコードの内容に問題がなければ左のような画面が表示されます。

「完了」をクリックします。

※登録されたアクティベーションコードの電力レベルやサービスレベルに問題がある場合はエラーメッセージが表示されます。メッセージの内容に従って進めてください。

SMA製品登録

延長保証の登録



登録製品

1910113458

製品の製造番号

1910113458

製品の名前

SB4500TLJP-22-MP

試運転調整日

2022/03/01

太陽光発電システム

test system5

登録者

Installer Yoko

登録日

2022/06/20

製品登録のステータス

✓ 製品登録完了

✓ SMAメーカー保証開始日
更新完了

○ SMA延長保証有効化完了

保証情報

メーカー保証の開始

2022/03/01

メーカー保証の終了

2032/02/29

延長保証の開始

延長保証の終了

情報：ご登録前に任意でご購入済み（アクティベーションコードなし）の延長保証につきましては、製品ご登録前に開始日と終了日が元々決められており、試運転調整日とは異なる場合があります。この日付は当社側で調整させていただきますが、要注のタイミングによって、このお手続きに数日お時間をいただくこともございますので予めご了承ください。

製品登録

情報：左下に表示されている保証期間が24時間以内に更新されます。更新が完了次第、メールによる完了通知が届きます。製品がまだ保証期間内にあって最大保証期間もまだ満了していないのであれば、SMA保証契約の更新後、保証延長に再度アクティベーションコードを入力はできません。ご辛抱とご理解のほど、よろしくお願いいたします。

Activation Codes (1)

Activation Code

MDAwMDcwNjgxMjAwMDAwMDAwMDAwMDkyMzAwMDYD

すべて表示

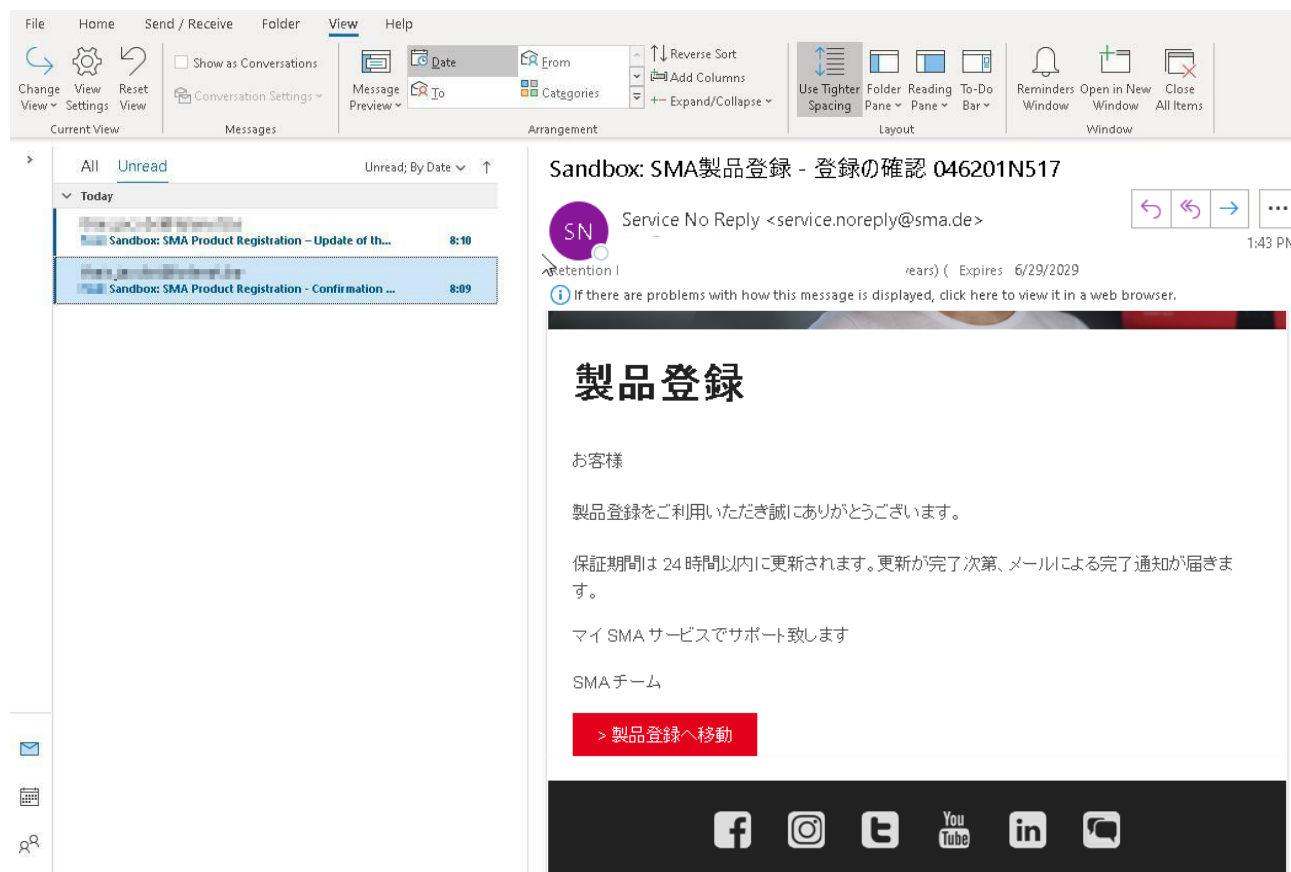
このような画面に切り替わります。

24時間以内に保証期間が延長され、完了のメールが届きます。

届かない場合は、迷惑メールフォルダも確認してください。

24時間以降内に再度ログインし、「マイ太陽光システム」または「登録済みのマイ製品」から入力した保証期間が反映されているかご確認いただけます。

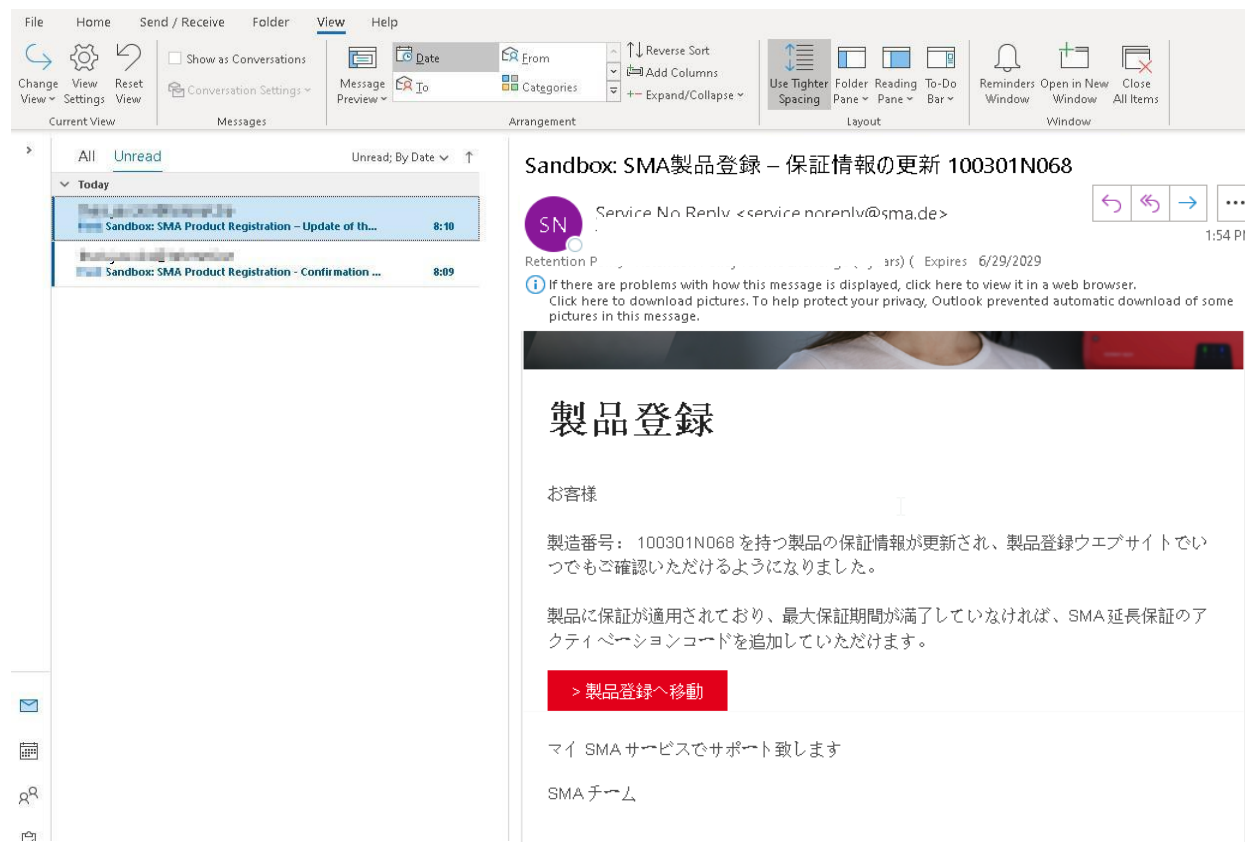
SMA製品登録 延長保証の登録



登録が正常に完了したことを示す
確認メール (完了通知) が届きます。

届かない場合は、迷惑メールフォル
ダも確認してください。

SMA製品登録 延長保証の登録



その後、24時間以内に、保証期間
が変更されたことを示すメールも届
きます。

届かない場合は、迷惑メールフォル
ダも確認してください。

24時間以降内に再度ログインし、
「マイ太陽光システム」または「登録
済みのマイ製品」から入力した保証
期間が反映されているかご確認い
ただけます。

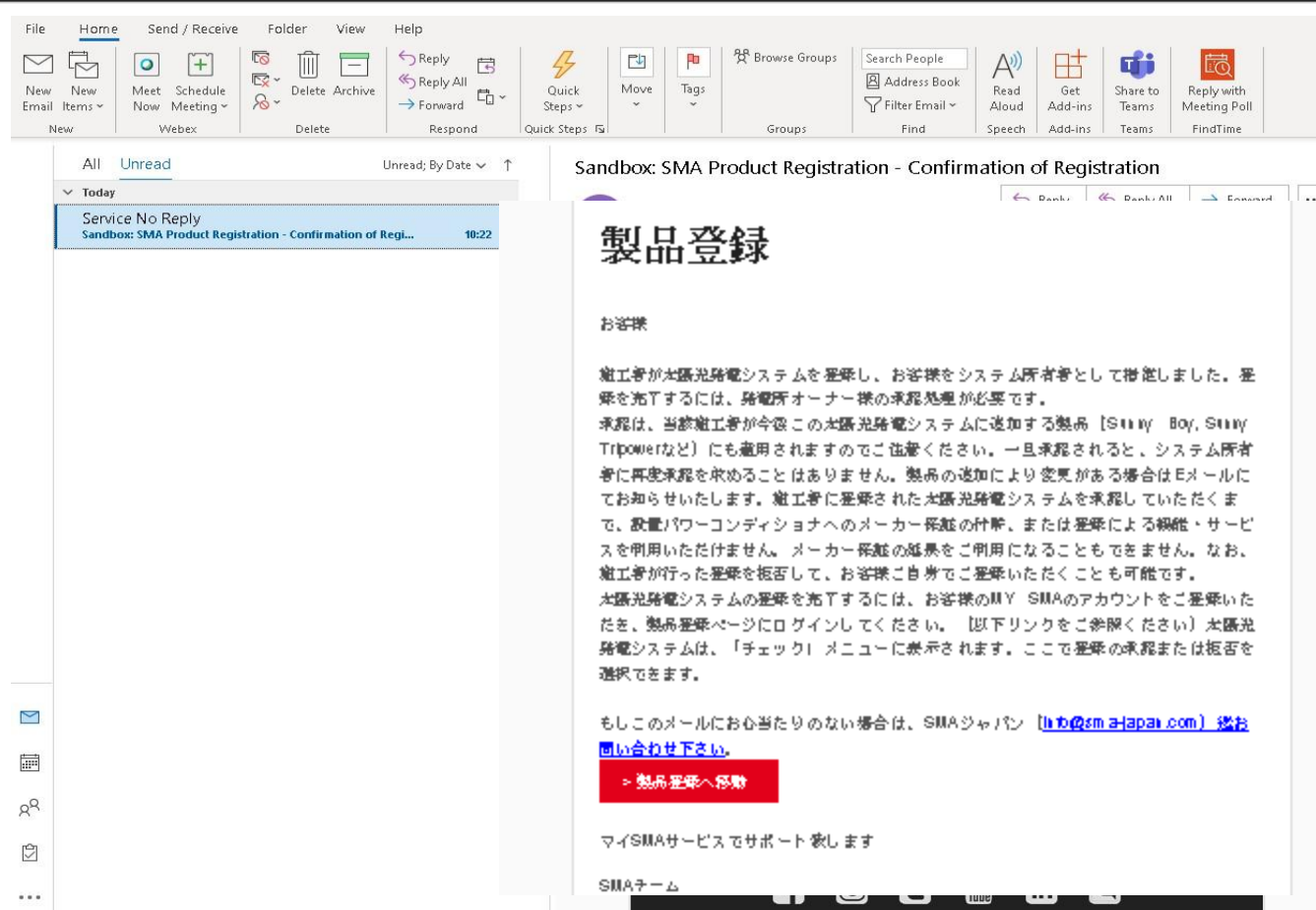


システム所有者様 発電所のリリース承認プロセス



SMA製品登録

システム所有者様 発電所のリリース承認プロセス



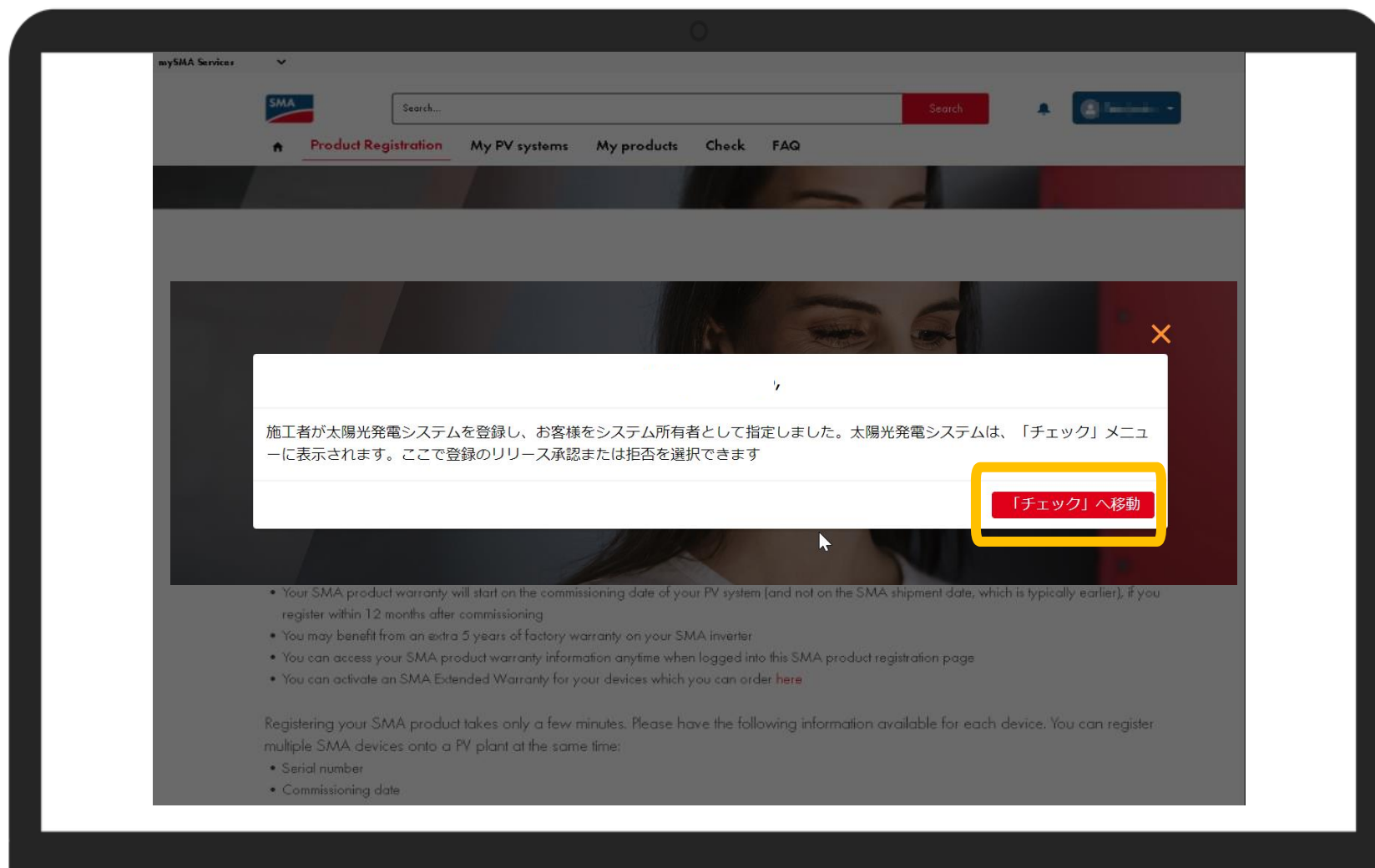
施工業者様が発電所登録を行った場合
必ず3週間以内にシステム所有者様が自
身のアカウントにて、リリース承認を行う
必要があります。

システム所有者様には右のようなメール
で通知が届きます。

3週間以内に承認されない場合は登録し
た内容が削除されますので、
事前に施工業者さまからシステム所有者
様に承認の依頼をしてください。

SMA製品登録

システム所有者様 発電所のリリース承認プロセス



システム所有者様がご自身のアカウントにログインすると、このようなポップアップウィンドウが現れます。

「チェック」へ移動をクリックしてください。

メニューバーの「製品登録」→「チェック」からも承認プロセスに進むことができます。

SMA製品登録

システム所有者様 発電所のリリース承認プロセス



ポップアップの「チェックへ移動」または、メニューバーの「製品登録」→「チェック」をクリックすると「リリース承認保留中」が表示されます。

登録をリリース承認または拒否したい太陽光発電システムを選択して「次へ」をクリックしてください。

SMA製品登録

システム所有者様 発電所のリリース承認プロセス



登録のリリース承認

この情報は、施工者により提供されました。内容を確認し、登録をリリース承認するか、または拒否するかを選択してください。

ただし、登録を拒否されると、登録による機能・サービスをご利用になることはできません。メーカー保証の延長をご利用になることもできません。なお、施工者が行った登録を拒否して、施工者なしに手続きを行うという選択肢もあります。

太陽光発電システムに関する情報：

test system7 installer
111-111
550-0005枚方市
JP

システム所有者に関する情報：

Japan SMA

施工者に関する情報：

Email:

電話番号：

8012341234

*この太陽光発電システムの登録と、上述の施工者により今後追加される製品の登録をリリース承認します

☒ はい

前へ

次へ

内容を確認し間違いなければ、「はい」を選択し、「次へ」をクリックします。

SMA製品登録

システム所有者様 発電所のリリース承認プロセス



リリース承認保留中

以下に表示されている太陽光発電システムは施工者により登録されたものですが、システム所有者によるリリース承認処理が必要です。

太陽光発電システムの登録をリリース承認しました。当該太陽光発電システムは今後「マイ太陽光発電システム」でご確認いただけます。登録製品の保証に関する情報は24時間以内に更新されます。更新が完了次第、メールによる完了通知が届きます。

「次へ」をクリックして、製品登録を完了してください。

次へ

「次へ」をクリックするだけで完了です。

SMA製品登録

システム所有者様 発電所のリリース承認プロセス



24時間以内に、保証が変更されたことを示す確認メール(完了通知)が届きます。

